

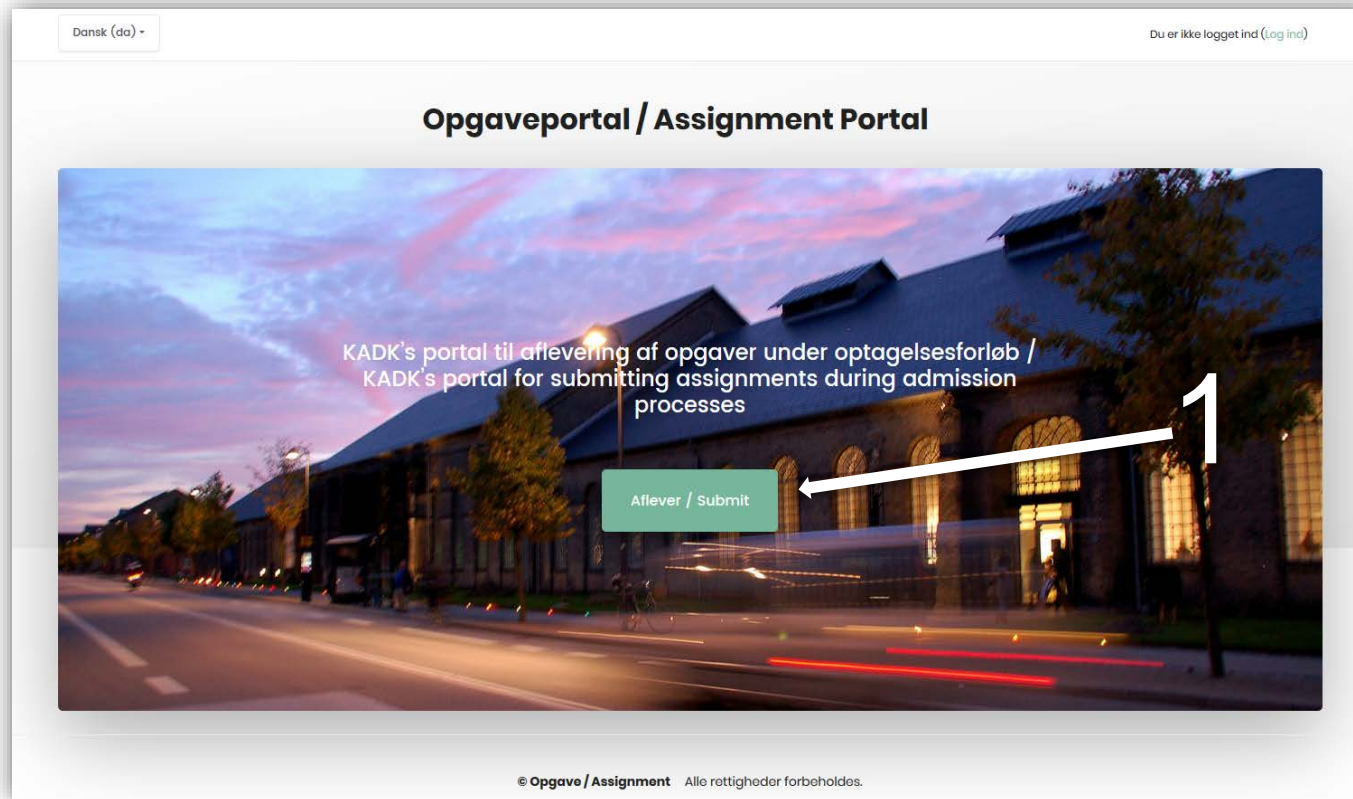
Vejledning: Upload af hjemmeopgave på KADKs Opgaveportal

Når du skal aflevere hjemmeopgave til arkitektur, design- eller Crafts på KADK skal den uploades til KADKs Opgaveportal.

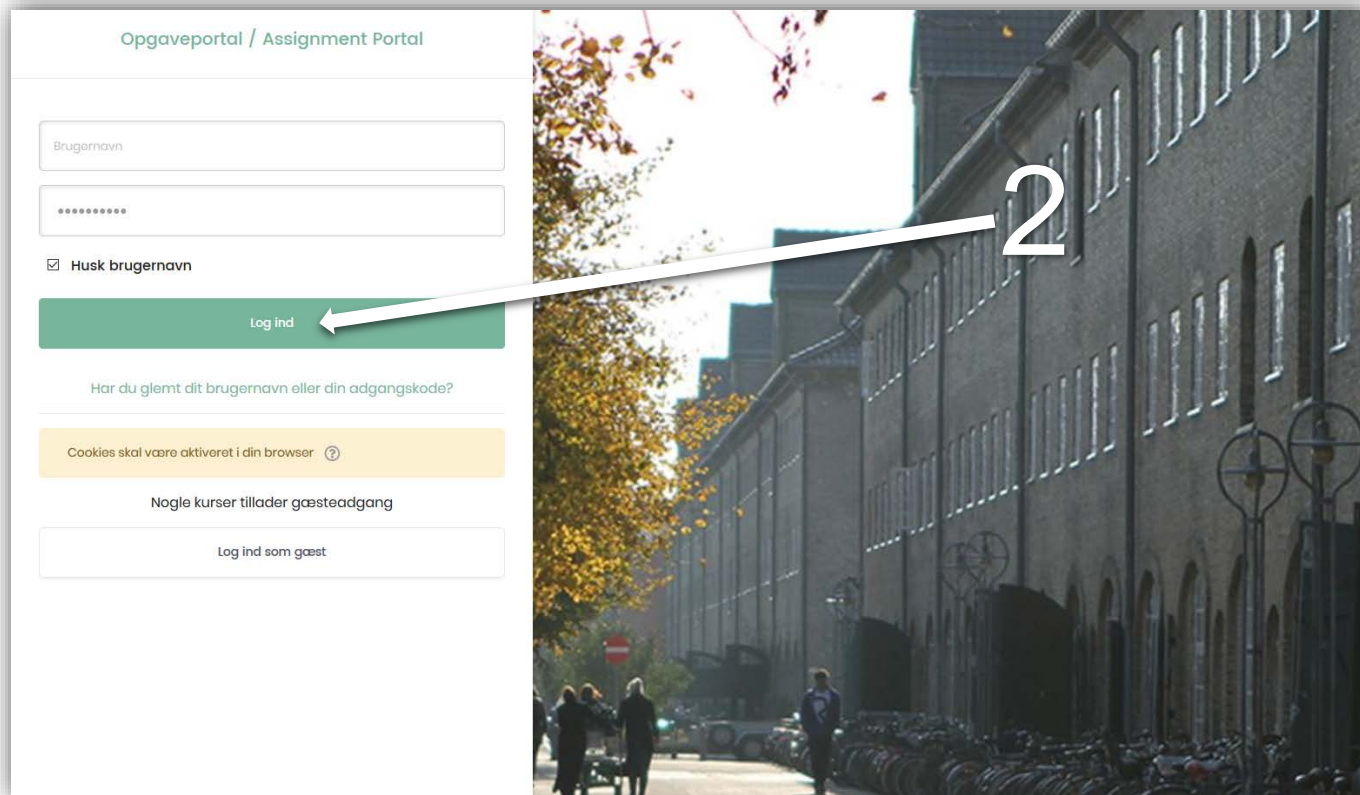
Du modtager et *link* i en mail til et personligt afleveringsrum i KADKs Opgaveportal senest den 25. marts. Linket bliver sendt til den mail du har ansøgt med på optagelse.dk. Du skal uploade din opgave mellem den 25. marts kl. 12.00 og den 27. marts kl. 12.00. Du modtager en kvitteringsmail, når din opgave er afleveret.

Trin for trin vejledning:

Når du følger linket i mailen kommer du til nedenstående side. Det er forsiden til Opgaveportalen. For at få adgang skal du trykke på **Aflever/ Submit** (pil nr. 1)



For at logge ind på Opgaveportalen skal du indtaste dit brugernavn og din kode og trykke på **Log ind** (pil nr. 2)
Brugernavn og kode får du i mailen med linket til Opgaveportalen



Opgaveportal / Assignment Portal

Brugernavn

☒ Husk brugernavn

Log ind

Har du glemt dit brugernavn eller din adgangskode?

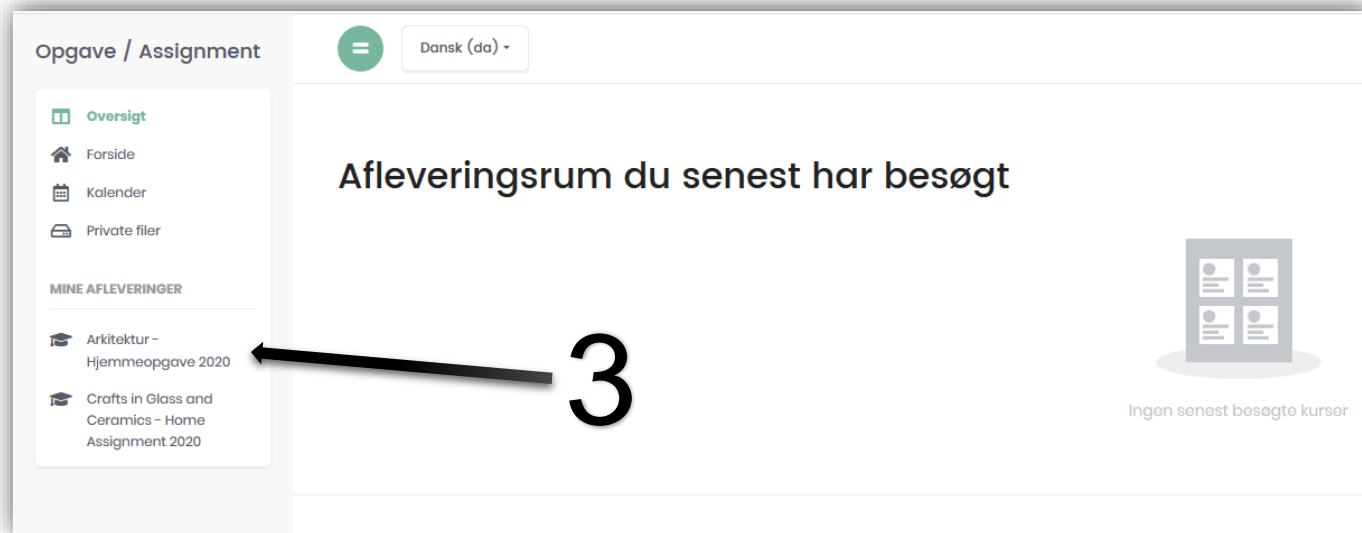
Cookies skal være aktiveret i din browser ?

Nogle kurser tillader gæste adgang

Log ind som gæst

Når du er logget ind for første gang, finder du i menuen til venstre det afleveringsrum du skal uploade til. I viste eksempel er der søgt til arkitektur, så skal man vælge afleveringsrummet **Arkitektur – Hjemmeopgave 2020** (pil nr. 3)

Der er afleveringsrum til alle KADKs uddannelser, men du kan kun se rum til den eller de uddannelser du har søgt ind på. Hvis du har søgt både arkitektur og design kan du se to afleveringsrum. Hvis du har søgt flere uddannelser er vigtigt at du uploader én opgave i hvert rum og at det er det rigtige rum du uploader til.



I afleveringsrummet kan du se, hvilken uddannelse du skal uploade en hjemmeopgave til (pil nr. 4)

Du kan se, at du endnu ikke har uploadet en hjemmeopgave (pil nr. 5)

For at uploade din opgave skal du trykke på **Aflever** (pil nr. 6)

The screenshot shows the 'Opgave / Assignment' interface. On the left is a sidebar with navigation links: 'Oversigt', 'Forside', 'Kalender', 'Private filer', and 'MINE AFLEVERINGER'. Under 'MINE AFLEVERINGER', there is a link for 'Arkitektur - Hjemmeopgave 2020'. The main content area has a breadcrumb trail 'Oversigt > Mine afleveringer > Arkitektur - Hjemmeopgave 2020'. The title 'Arkitektur - Hjemmeopgave 2020' is highlighted with a large black arrow labeled '4'. Below the title is the heading 'Aflever din opgave - trin for trin' followed by a numbered list of instructions. Below this is the 'Afleveringsstatus' section, which contains a table with submission details. A large black arrow labeled '5' points to the 'AFLEVERINGSSTATUS' row, which shows 'Ingen aflevering registreret'. Another large black arrow labeled '6' points to the 'Aflever' button at the bottom right of the page. At the very bottom, a light green box contains the text 'Du har ikke afleveret noget endnu'.

Opgave / Assignment

Oversigt > Mine afleveringer > Arkitektur - Hjemmeopgave 2020

Arkitektur - Hjemmeopgave 2020

Aflever din opgave - trin for trin

1. Tryk på **Aflever**
2. På næste side skal du tilføje din fil og trykke på **Gem ændringer**
3. Tryk derefter på **Endelig aflevering**
4. For at afslutte din aflevering skal du på næste side trykke på **Fortsæt**
Når du har afsluttet afleveringen modtager du en kvitteringsmail.

Afleveringsstatus

ANTAL AFLEVERINGER	Dette er 1. aflevering
AFLEVERINGSSTATUS	Ingen aflevering registreret
VURDERINGSSTATUS	Ikke bedømt
AFLEVERINGSFRIST	fredag den 20. marts 2020, 12:00
RESTERENDE TID	15 dage 20 timer
SENESTE ÆNDRING	-

<

Aflever

Du har ikke afleveret noget endnu

Du uploader din opgave ved trække filen over feltet midt på siden og slippe (pil nr. 7)
Når du har gjort det, skal du trykke på **Gem ændringer** for at gemme opgaven. (pil nr. 8)

Opgave / Assignment

Oversigt
Forside
Kalender
Private filer

MINE AFLEVERINGER

Arkitektur - Hjemmeopgave 2020

Crafts in Glass and Ceramics - Home Assignment 2020

KONTAKT

ba-optagelse@kadk.dk
Tlf: +45 4170 1678

Oversigt - Mine afleveringer - Arkitektur - Hjemmeopgave 2020 - Rediger

Arkitektur - Hjemmeopgave 2020

Aflever din opgave - trin for trin

1. Tryk på **Aflever**
2. På næste side skal du tilføje din fil og trykke på **Gem ændringer**
3. Tryk derefter på **Endelig aflevering**
4. For at afslutte din aflevering skal du på næste side trykke på **Fortsæt**

Når du har afsluttet afleveringen modtager du en kvitteringsmail.

File

Du kan tilføje filer ved at trække og slippe dem hertil.

Tilladte filtyper:

PDF-fil .pdf

Gem ændringer Annuller

For at afslutte og låse din aflevering af hjemmeopgaven skal du trykke på **Endelig aflevering**. (pil nr. 10). Når du har gjort det, kan du ikke redigere i din aflevering igen. Så derfor skal du være helt sikker på, at du er klar til at aflevere når du trykker på Endelig aflevering. Hvis du ikke er helt klar og vil ændre i din aflevering, kan du slette din opgave og uploade en ny. For at gøre det kan du trykke på rediger eller fjern. (pil nr. 9)

Opgave / Assignment

Arkitektur - Hjemmeopgave 2020

Aflever din opgave - trin for trin

1. Tryk på **Aflever**
2. På næste side skal du tilføje din fil og trykke på **Gem ændringer**
3. Tryk derefter på **Endelig aflevering**
4. For at afslutte din aflevering skal du på næste side trykke på **Fortsæt**
Når du har afsluttet afleveringen modtager du en kvitteringsmail.

Afleveringsstatus

ANTAL AFLEVERINGER	Dette er 1. aflevering
AFLEVERINGSSTATUS	Kladde (ikke afleveret)
VURDERINGSSTATUS	Ikke bedømt
AFLEVERINGSFRIST	fredag den 20. marts 2020, 12:00
RESTERENDE TID	15 dage 20 timer
SENESTE ÆNDRING	onsdag den 4. marts 2020, 15:22

FILAFLEVERINGER

- Arkitektur 2020.pdf

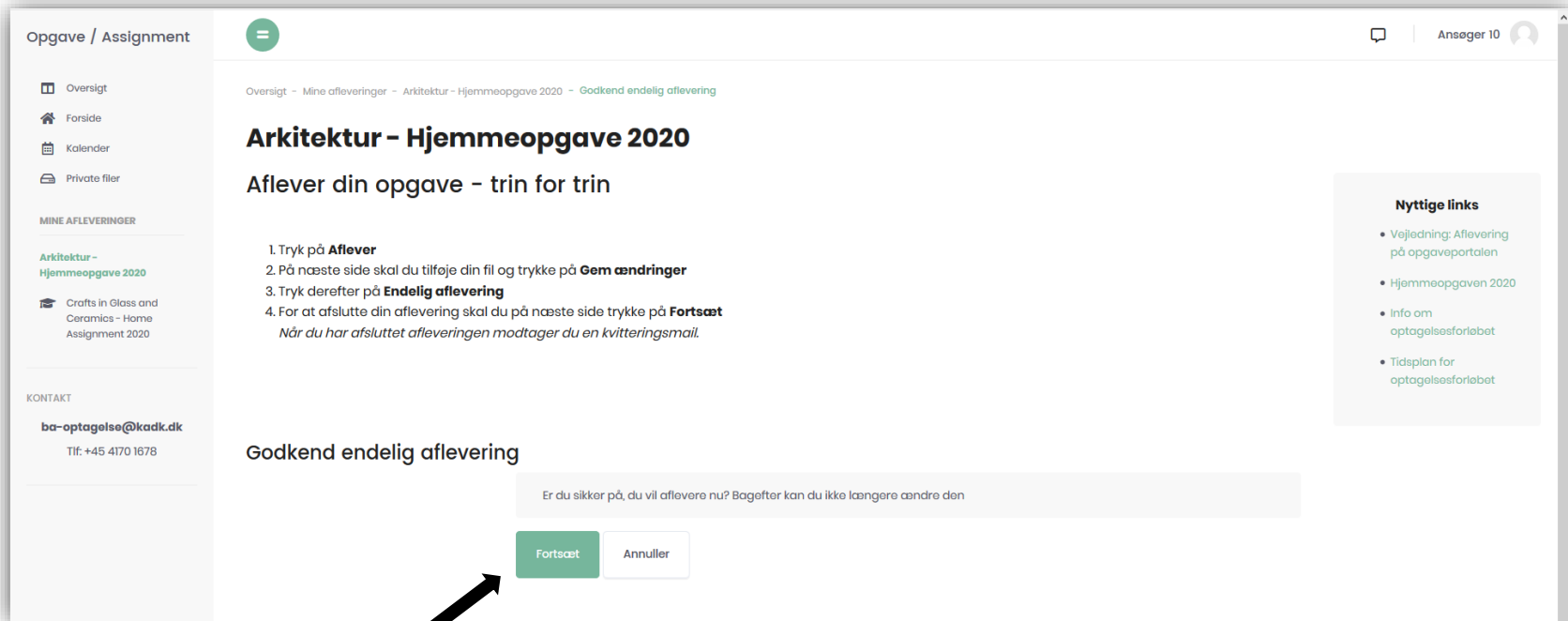
Rediger Fjern

Du kan stadig ændre din aflevering

10 Endelig aflevering

Når du har trykket på 'Endelig aflevering', kan du ikke længere redigere din aflevering.

Når du har trykket på **Endelig aflevering**, bliver du bedt om endeligt at godkende din aflevering. Det gør du ved at trykke på **Fortsæt**. (pil nr. 11)



11

Når du har godkendt din aflevering kommer du tilbage til hovedsiden i afleveringsrummet her kan du se *Afleveringsstatus* og at opgaven er afleveret til bedømmelse. Du modtager en **kvitteringsmail** på den mail du brugte til at ansøge med. Modtager du ikke en kvittering, så tjek først dit spamfilter. Vi lukker for din adgang til afleveringsrummet den 20. marts kl. 12.00, så efter dette tidspunkt, kan du ikke længere gå ind på siden.

Oversigt

Forside

Kalender

Private filer

MINE AFLEVERINGER

Arkitektur - Hjemmeopgave 2020

Crafts in Glass and Ceramics - Home Assignment 2020

Oversigt - Mine afleveringer - Arkitektur - Hjemmeopgave 2020

Arkitektur - Hjemmeopgave 2020

Aflever din opgave - trin for trin

1. Tryk på **Aflever**
2. På næste side skal du tilføje din fil og trykke på **Gem ændringer**
3. Tryk derefter på **Endelig aflevering**
4. For at afslutte din aflevering skal du på næste side trykke på **Fortsæt**

Når du har afsluttet afleveringen modtager du en kvitteringsmail.

Afleveringsstatus

ANTAL AFLEVERINGER	Dette er 1. aflevering
AFLEVERINGSSTATUS	Afleveret til bedømmelse
VURDERINGSSTATUS	Ikke bedømt
AFLEVERINGSFRIST	fredag den 20. marts 2020, 12:00
RESTERENDE TID	15 dage 20 timer
SENESTE ÆNDRING	onsdag den 4. marts 2020, 15:25
FILAFLEVERINGER	Arkitektur 2020.pdf